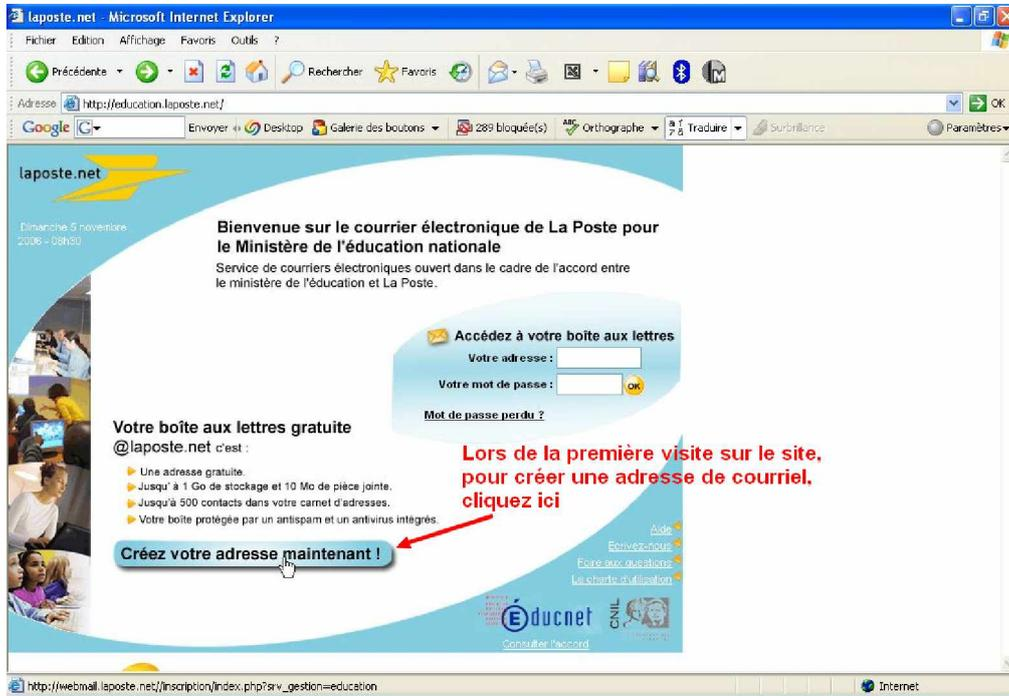


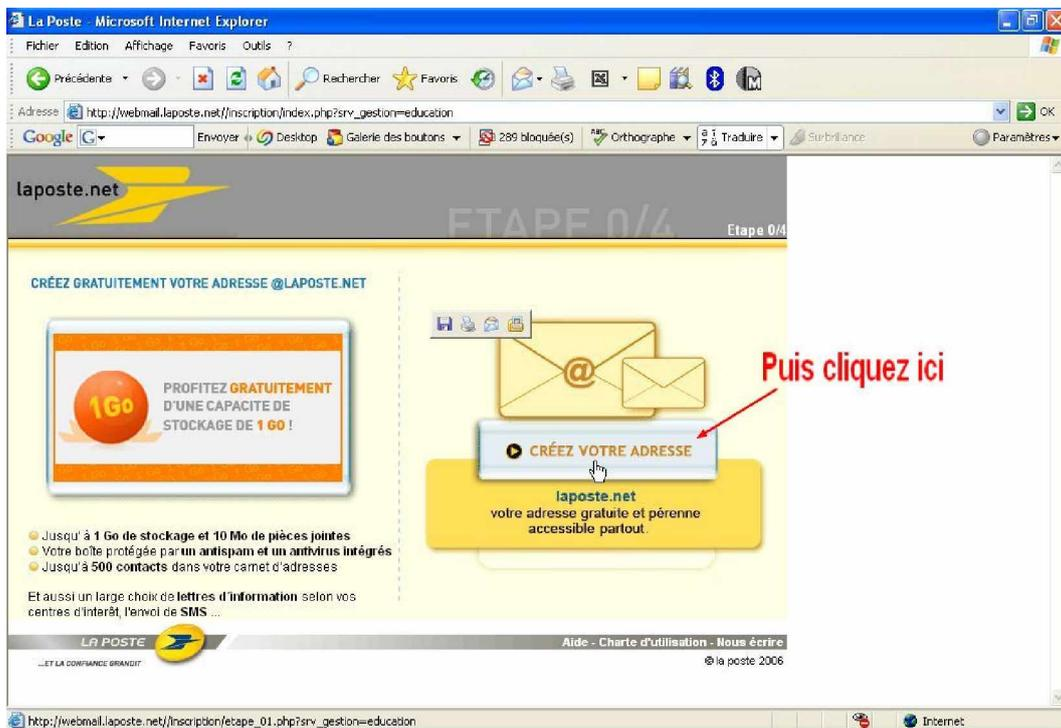
PAS A PAS : CREER UNE ADRESSE DE MESSAGERIE AVEC LA POSTE (education.laposte.net)

(Si la création est longue, la session sur le serveur risque de se refermer et il faudra malheureusement tout resaisir)

Ecran 1



Ecran 2



Écran 3

laposte.net - Inscription - Microsoft Internet Explorer

Adresse: http://webmail.laposte.net/inscription/etape_01.php?srv_gestion=education

laposte.net

ETAPE 1/4 Je crée mon adresse : étape 1/4

1 Mes coordonnées

Civilité : M Mme Mlle

Prénom :

Nom :

N° type et nom de voie :

Code postal :

Ville :

Pays : France

Date de naissance : / /

Téléphone* :

Téléphone mobile* :

Autre adresse électronique* :

* champs facultatifs

Continuer

Attention les élèves font souvent la confusion et cela a une incidence sur la création de l'adresse courriel

Vous recevrez par voie postale une confirmation écrite de l'ouverture de votre boîte aux lettres électronique qui reprendra vos informations personnelles. Ne perdez pas ce courrier, il est précieux. Pensez à faire écrire l'adresse postale des élèves au verso de la demande d'autorisation parentale pour l'élève

Ne pas remplir

Vous saisissez correctement votre date de naissance, elle vous sera demandée pour vérifier votre identité si vous avez oublié votre mot de passe.

Écran 4 a

laposte.net - Microsoft Internet Explorer

Adresse: http://webmail.laposte.net/inscription/etape_02.php?PHPSESSID=d3d0e9eb22cde17dc2a224fbd317aea1

laposte.net

ETAPE 2/4 Je crée mon adresse : étape 2/4

1 Mon compte

L'adresse marc.fontaine n'est plus disponible. Sélectionnez une des 4 propositions ci-dessous ou saisissez l'adresse de votre choix.

Choisissez votre question secrète dans la liste proposée.

marc129.fontaine
 fontaine724
 marc860.fontaine

Si les adresses de courriel ne conviennent pas essayer d'en écrire une autre...

Mon adresse électronique : @laposte.net

Mot de passe :

Confirmer :

Question secrète : Le nom de jeune fille de votre mère

Choisir OBLIGATOIREMENT la question secrète : "Le nom de jeune fille de votre mère" C'est la seule réponse qui est invariable dans le temps (Écrire la réponse en majuscules)

Réponse secrète :

Recopier EXACTEMENT les lettres (majuscules minuscules sans espace)

Penser à faire écrire le nom de jeune fille de la mère au verso de la demande d'autorisation parentale

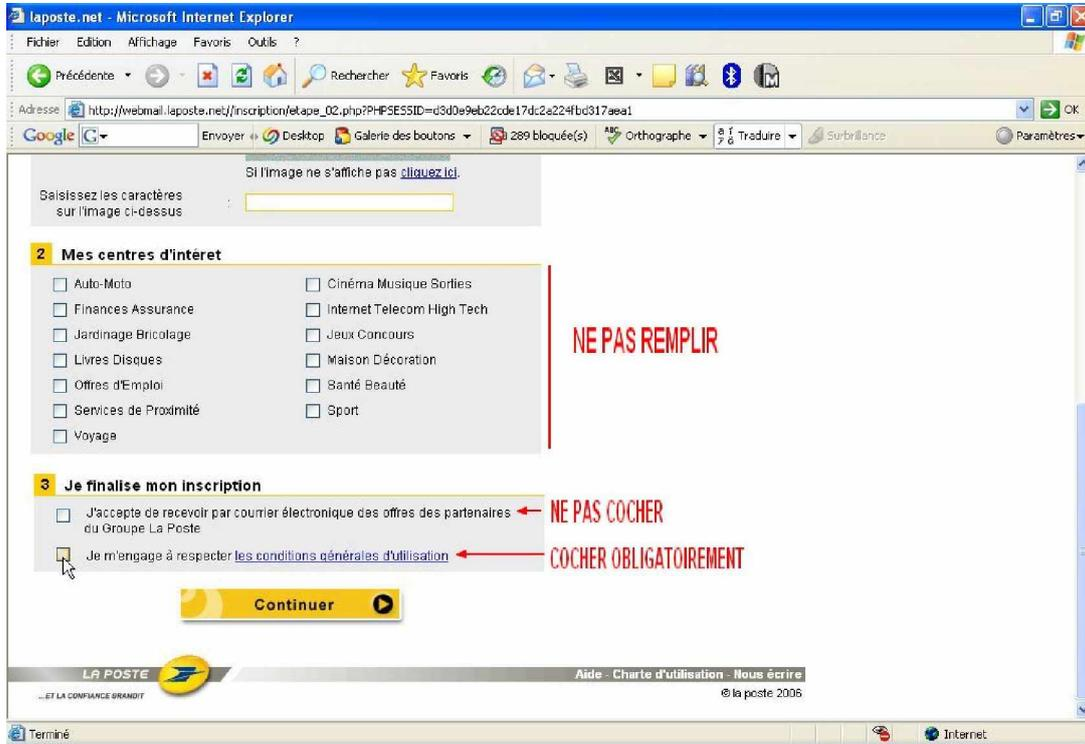
Si l'image ne s'affiche pas cliquez ici.

Saisissez les caractères sur l'image ci-dessus

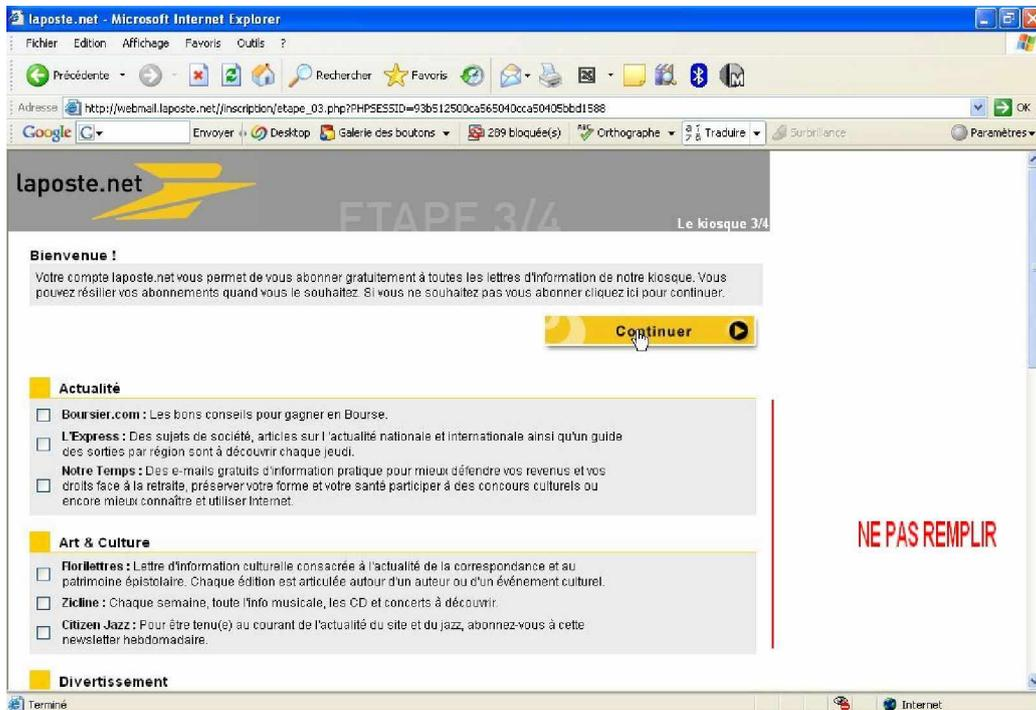
2 Mes centres d'intérêt

Auto-Moto Cinéma Musique Sportifs

Ecran 4b



Ecran 5



Ecran 6

laposte.net - Microsoft Internet Explorer

Fichier Edition Affichage Favoris Outils ?

Précédente

Rechercher Favoris

Adresse http://webmail.laposte.net/inscription/etape_04.php?PHPSESSID=93b512500ca565040cca50405bbd1588

Google Envoyer Desktop Galerie des boutons 289 bloqué(s) Orthographe Traduire Surbrillance Paramètres

Toutes les informations de mon compte

1 Mon compte

Mon adresse électronique @laposte.net

Mon mot de passe

En cas d'oubli de votre mot de passe, il vous sera demandé, pour vérifier votre identité, les informations suivantes :

Question secrète Le nom de jeune fille de votre mère

Réponse

Date de naissance

Modifier

2 Mes coordonnées

Prénom

Nom

Adresse

France

Modifier

3 Mes abonnements

Vous n'avez pas sélectionné de journaux.

Vous aurez, bien sûr, la possibilité de le faire à tout moment.

Modifier

Paramétrer mon compte

Accéder à mon compte

Cliquer ici pour accéder au compte de messagerie

RECAPITULATIF INDIQUANT LA CREATION DE L'ADRESSE DU COURRIEL

Faire une impression de la page (Menu : Fichier - Imprimer) pour que l'élève garde une trace écrite des paramètres de sa boîte courriel

Une confirmation écrite est envoyée automatiquement à l'adresse postale pour informer le responsable légal

SI LA SESSION S'EST REFERMEE : vérifier quand même si l'adresse n'a pas été créée en retournant à l'écran d'accueil de education.laposte.net

laposte.net

Dimanche 5 novembre 2006 - 09h22

Bienvenue sur le courrier électronique de La Poste pour le Ministère de l'éducation nationale

Service de courriers électroniques ouvert dans le cadre de l'accord entre le ministère de l'éducation et La Poste.

Accédez à votre boîte aux lettres

Votre adresse :

Votre mot de passe : OK

Mot de passe perdu ?

Identifiant : "prenom.nom" si l'adresse est prenom.nom@laposte.net et mot de passe

Votre boîte aux lettres gratuite @laposte.net c'est :

- Une adresse gratuite.
- Jusqu'à 1 Go de stockage et 10 Mo de pièce jointe.
- Jusqu'à 500 contacts dans votre carnet d'adresses.
- Votre boîte protégée par un antispam et un antivirus intégrés.

Créez votre adresse maintenant !

Aide

Ecrivez-nous

Foire aux questions

La charte d'utilisation

Éducnet CNIL

Consulter l'accord

www.laposte.net, la Messagerie de La Poste - Microsoft Internet Explorer

Fichier Edition Affichage Favoris Outils ?

Précédente Revenir en arrière Rechercher Favoris

Adresse http://webmail.laposte.net/cgi-bin/webmail.fcgi

Google Desktop 289 bloqué(s) Orthographe Traduire Surbrillance Paramètres

Mon courrier Adresses Mes options Sécurité La Poste Kiosque Echanger

Rechercher sur internet: Trouver

Boîte aux lettres [Comment ça marche ?](#) dimanche 5 novembre

marc.fontaine.fr@laposte.net vous avez **1 courrier (s) non lu(s)** sur cette page (**1 sur tous les dossiers**).

Vous utilisez : 0% des 10 Mo alloués. **Profitez de 1 Go**

Écrire un courrier
Écrire un SMS
Relever le courrier

Mes dossiers

- Boîte aux lettres (1)
- Copies des courriers envoyés
- Corbeille
- Brouillons
- Courriers Suspects
- Dossier personnel
- Gérer mes dossiers
- Rechercher un courrier

Mettre à la corbeille Proscrire l'expéditeur Créer un filtre Tout sélectionner Tout désélectionner

Déplacer vers: Choisir un dossier OK

Expéditeur	Objet	Date et heure	Taille
<input type="checkbox"/> info.messagerie@lapos	Bienvenue sur laposte.net!	05/11/2006 09:16	6 Ko

Nombre total de message(s) : 1

Pour supprimer des courriers, sélectionnez-les à l'aide des cases à cocher et activez le bouton "Mettre à la corbeille".
Pour les déplacer vers un autre dossier, sélectionnez le dossier de destination dans le menu déroulant "Choisir un dossier" et activez le bouton "OK".

[Haut de page](#)

LA POSTE  Aide - Charte d'utilisation - Nous écrire
...ET LA CONFIANCE GRANDIT © la poste 2006

javascript:doMsg ('Act_View',1,1,'1','SU5CT1g=', 'SU5CT1g=' , '0'); Internet

Connexion réussie sur le compte de courrier électronique LaPoste